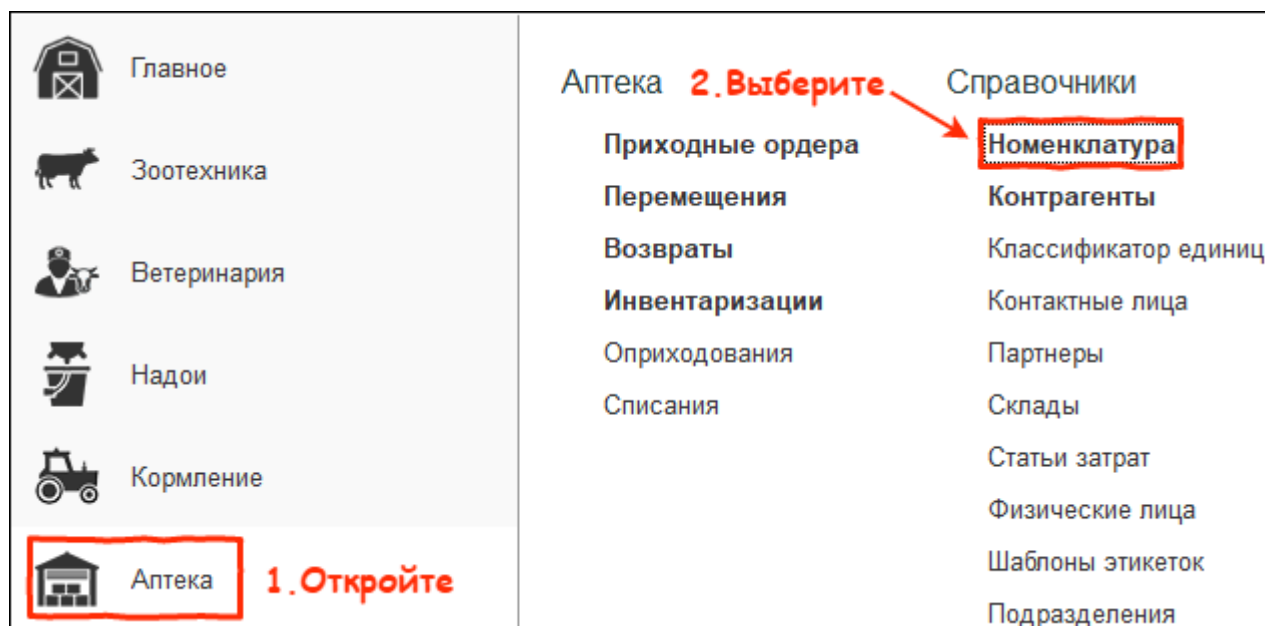
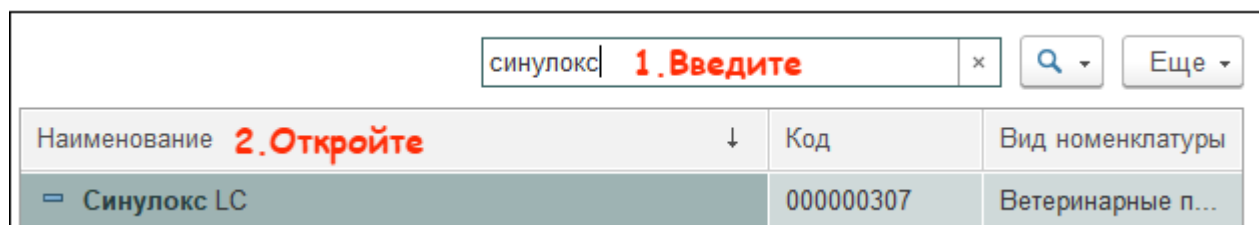


# Создать единицу измерения

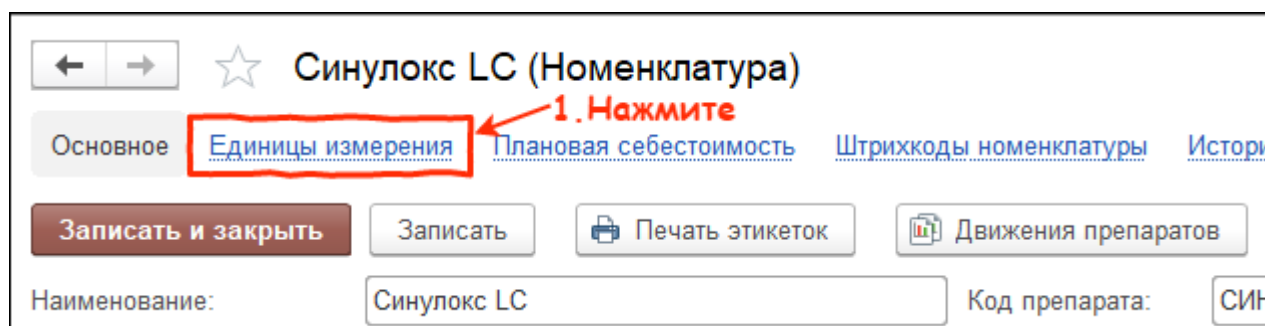
1. Откройте раздел Аптека и выберите Номенклатура.



2. В поисковом поле введите наименование препарата. Откройте препарат.



3. В карточке препарата нажмите Единицы измерения.




4. Введите наименование единицы измерения. Укажите коэффициент - число базовых единиц измерения, которое содержит новая единица измерения. Например, новая единица измерения - флакон 100 мл.  
Наименование фл(100), коэффициент равен 100. Нажмите кнопку Записать и закрыть.

← → ☆ Синулокс LC (Номенклатура)

[Основное](#) [Единицы измерения](#) [Плановая себестоимость](#) [Штрихкоды номенклатуры](#) [История](#)

### Единицы измерения

[Создать](#) 

Наименование

Единица измерения (создание) (1С:Предприятие)

Единица измерения (создание)

[Основное](#) [История изменений](#)

[Записать и закрыть](#) [Записать](#) [Еще ▾](#)

**Наименование:** Фл(100) **1. Введите**

**Коэффициент:** 100,000 **2. Укажите**

Итог:

- создана новая единица измерения
- новую единицу измерения можно использовать для ввода или [создания номенклатуры](#)