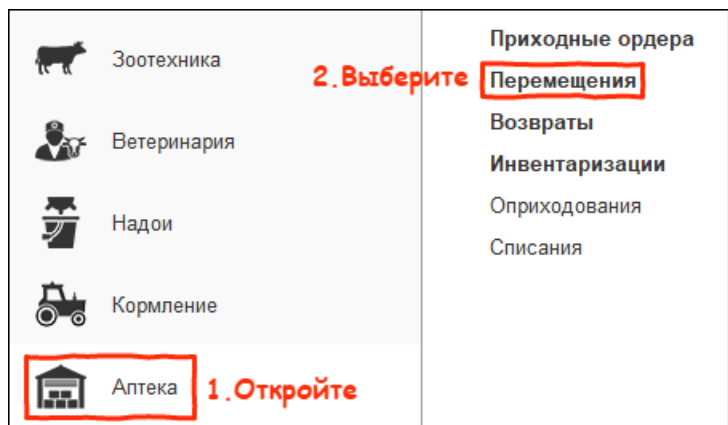


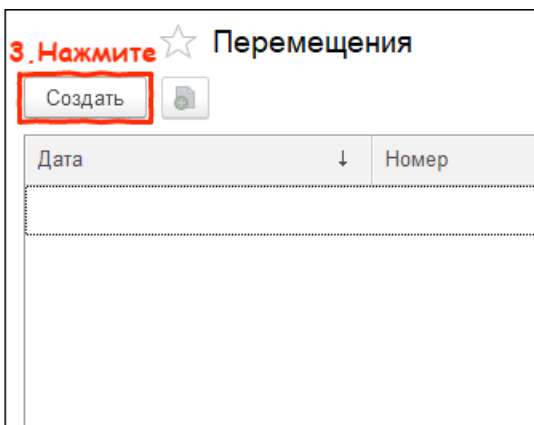
Создать перемещение

1. Откройте раздел Аптека и выберите Перемещения. Нажмите кнопку Создать.



2. Выберите **Перемещения**

1. Откройте **Аптека**

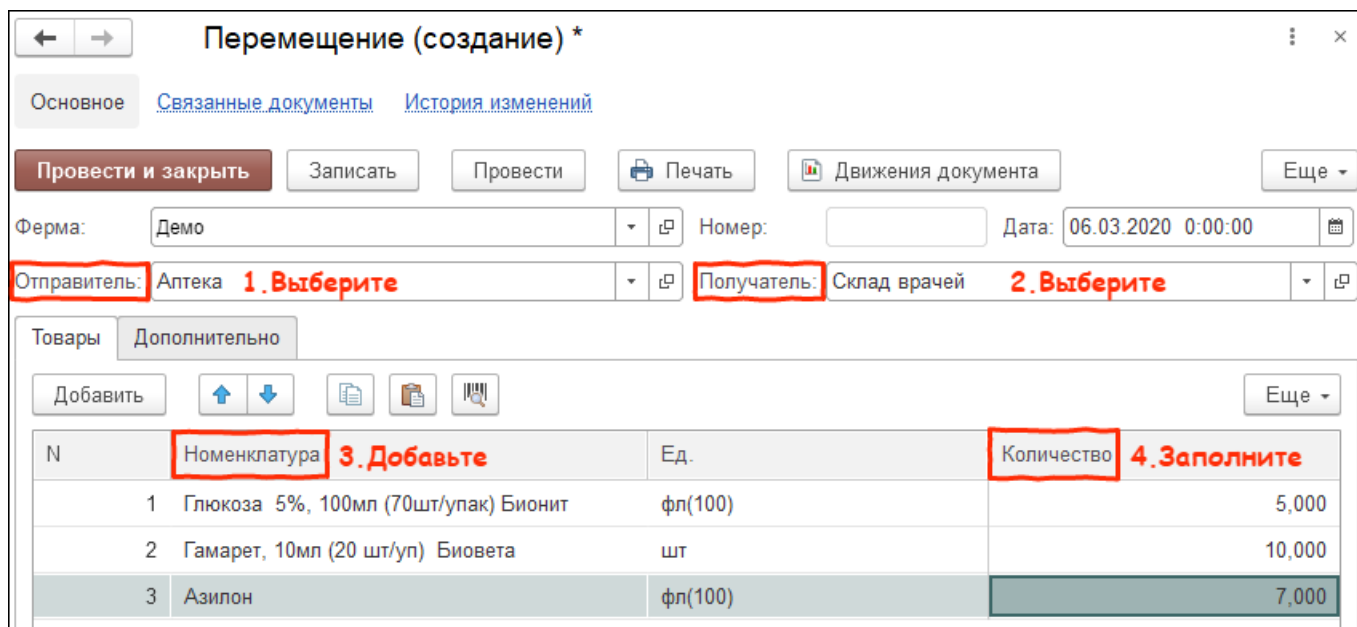


3. Нажмите **Создать**

2. Выберите склад-отправитель и склад-получатель. Добавьте [препараты](#):

- с помощью сканирования
- вручную

Заполните количество и нажмите кнопку Провести и закрыть.



Перемещение (создание) *

Основное [Связанные документы](#) [История изменений](#)

Провести и закрыть Записать Провести Печать Движения документа

Ферма: Демо Номер: Дата: 06.03.2020 0:00:00

Отправитель: Аптека 1. Выберите Получатель: Склад врачей 2. Выберите

Товары Дополнительно

Добавить

N	Номенклатура 3. Добавьте	Ед.	Количество 4. Заполните
1	Глюкоза 5%, 100мл (70шт/упак) Бионит	фл(100)	5,000
2	Гамарет, 10мл (20 шт/уп) Биовета	шт	10,000
3	Азилон	фл(100)	7,000

Итог: выбранные товары перемещены с одного склада на другой.