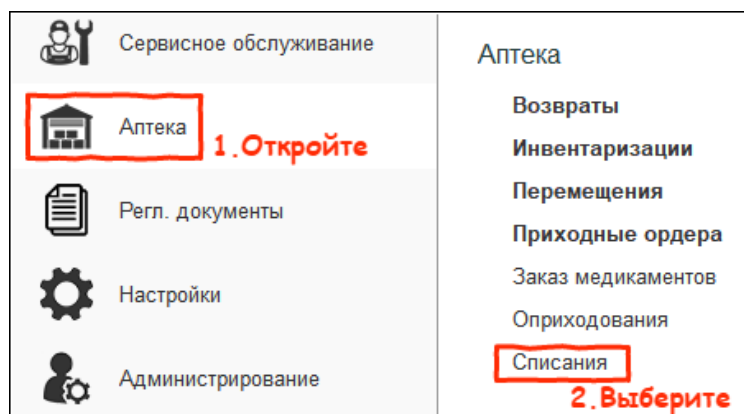


# Создать списание

1. Откройте раздел Аптека и выберите Списания.  
Создать.

2. Нажмите кнопку



Сервисное обслуживание

**Аптека** 1. Откройте

Регл. документы

Настройки

Администрирование

Аптека

Возвраты

Инвентаризации

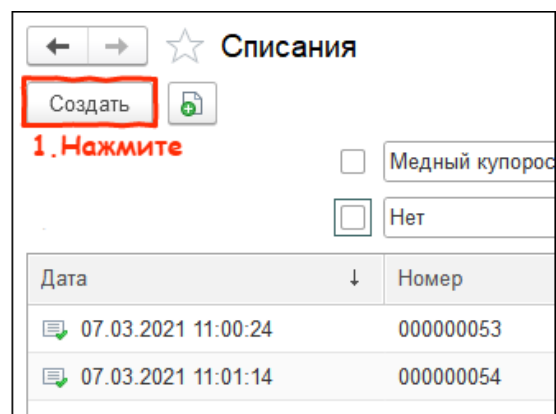
Перемещения

Приходные ордера

Заказ медикаментов

Оприходования

**Списания** 2. Выберите



← → ☆ Списания

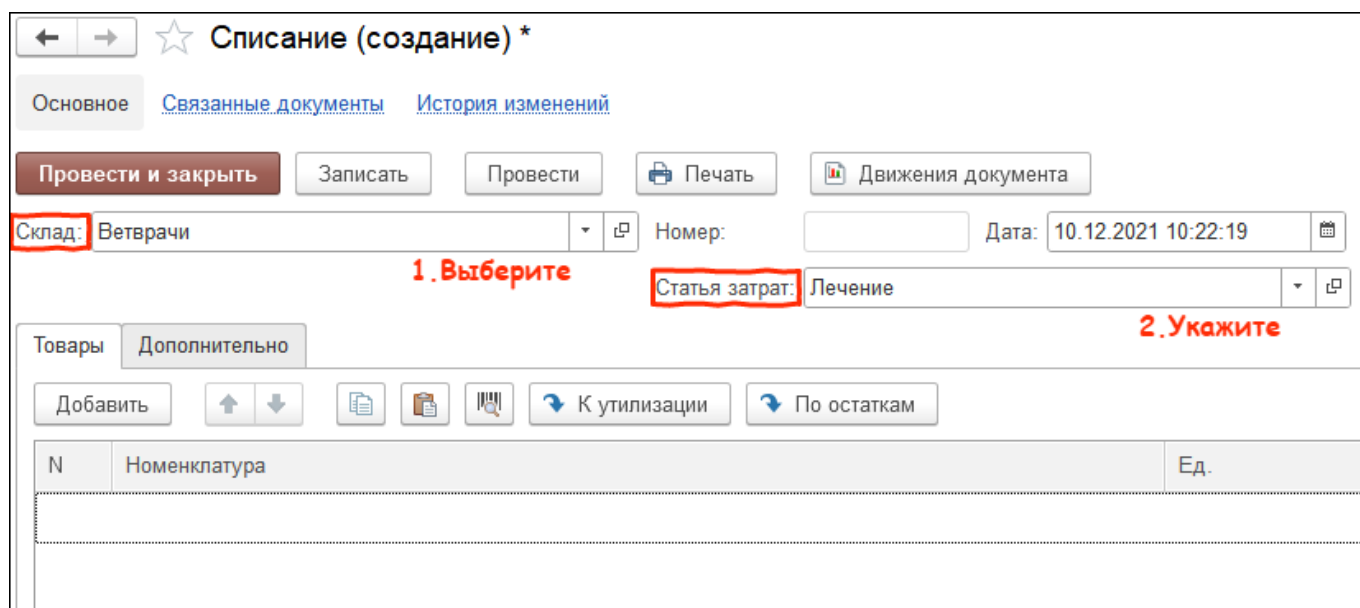
**Создать** 1. Нажмите

☐ Медный купорос

☐ Нет

Дата	↓	Номер
07.03.2021 11:00:24		000000053
07.03.2021 11:01:14		000000054

2. Выберите Склад, с которого будете списывать препараты и укажите Статью затрат, т.е. на что они были потрачены.



← → ☆ Списание (создание) \*

Основное [Связанные документы](#) [История изменений](#)

Провести и закрыть Записать Провести Печать Движения документа

**Склад:** Ветврачи 1. Выберите Номер: Дата: 10.12.2021 10:22:19

**Статья затрат:** Лечение 2. Укажите

Товары Дополнительно

Добавить ↑ ↓ К утилизации По остаткам

N	Номенклатура	Ед.

3. Добавьте [препараты](#), установите ед. измерения и количество. Нажмите кнопку Провести и закрыть.

← → ☆ **Списание (создание) \***

[Связанные документы](#)
[История изменений](#)

**3. Нажмите**

Провести и закрыть
Записать
Провести
Печать
Движения документа

Склад: Ветврачи
Номер:
Дата: 10.12.2021 10:22:19

Статья затрат: Лечение

Товары
Дополнительно

Добавить
1. Нажмите
К утилизации
По остаткам
2. Установите

N	Номенклатура	Ед.	Количество
1	Азитронит М 100мл (азитромицин)	мл	50,000
2	Маститет форте (1x20шпр)/8гр	шт	4,000
3	Антидиарейко, пор. 1кг Инвеса	г	650,000

Итог:

- создан документ списания
- со склада списаны препараты
- скорректированы остатки по номенклатуре