

# Обзор карточки животного

Система хранит информацию по животному в Карточке животного. Основные поля карточки:

1. Номер животного - номер на ушной бирке.
2. Состояние животного и количество дней в текущем состоянии.
3. Номер секции, где находится животное.
4. Возраст животного и дата рождения.

А также в карточке есть другие поля.

Показатели лактации:

- номер лактации
- текущий день лактации
- дата последнего отёла

Показатели осеменения:

- дата последнего осеменения
- номер (какое по счёту осеменение)
- количество дней с момента ИО
- кличка быка-осеменителя

Запуск:

- дата планового запуска животного в сухостойный период
- ожидаемая дата отёла

В дополнительных сведениях можно указать: кличку, RFID метку, ID бирки, контрагента, количество долей, способ осеменения, тип кормления, породу и быков, которыми предпочтительнее осеменять животное. А также, можно посмотреть предков и телят за прошедшие лактации.

← → ☆ 81267 (Животное)

Основное

Заболевания

События

Файлы

Анализы

История изменений

Корова:

81267

Секция:

21

Состояние:

Стельная

Дней:

289

Лактация №:

1

День лактации:

405

Дата рождения:

24.12.2018

Возраст:

2 г. 11 мес.

Осеменение:

17.02.2021

Дней после осем.:

289

№ осеменения:

3

Бык:

LEWAIS

📄

Дата отела:

24.10.2020

Запуск план:

27.09.2021

Дата отела план:

26.11.2021

Ферма:

Красный маяк

📄 Доп. сведения

Кличка:

Количество долей:

3

▼

📄

Порода:

▼

📄

RFID метка:

964001027059259

Способ осеменения:

▼

📄

[Быки](#)

ID Бирки:

Тип кормления:

▼

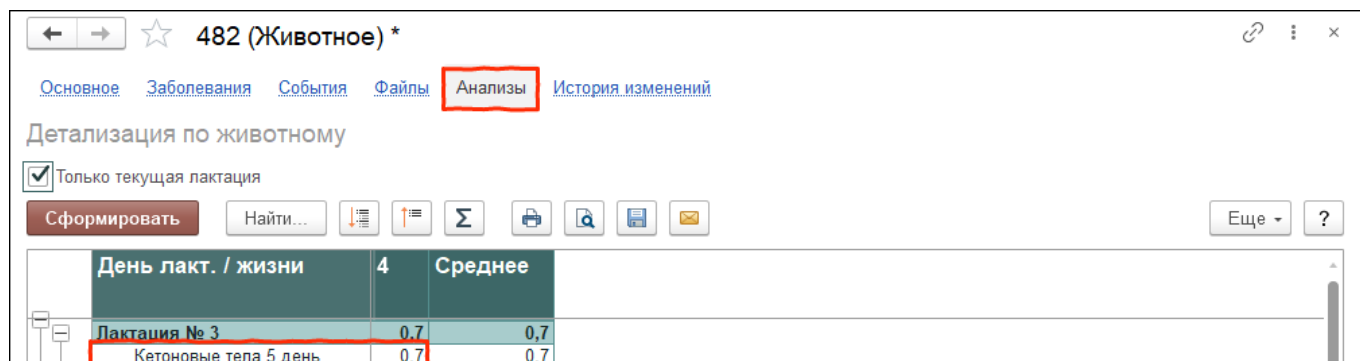
📄

[Предки](#)

Контрагент:

[Телята](#)

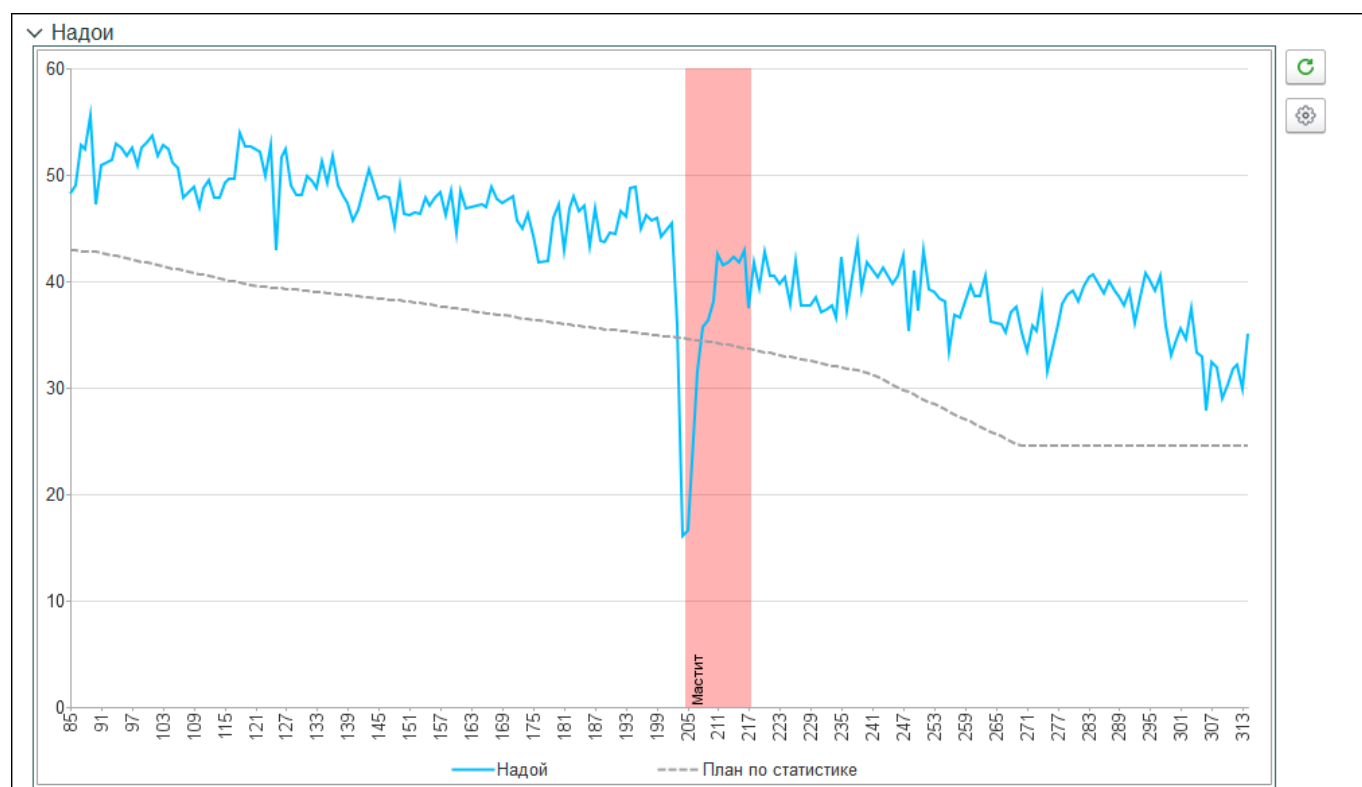
Кроме основных вкладок Заболевания и События, которые содержат все болезни и события по животному, в карточке есть вкладка Анализы. В ней находится отчёт, который система автоматически формирует после открытия. Отчёт по анализам состоит из дня лактации/жизни и среднего значения показателя. Ниже идёт наименование анализа и фактический результат животного. Можно посмотреть анализы за текущую лактацию и за весь период животного в целом.



День лакт. / жизни	4	Среднее
Лактация № 3	0.7	0.7
Кетоновые тела 5 день	0.7	0.7

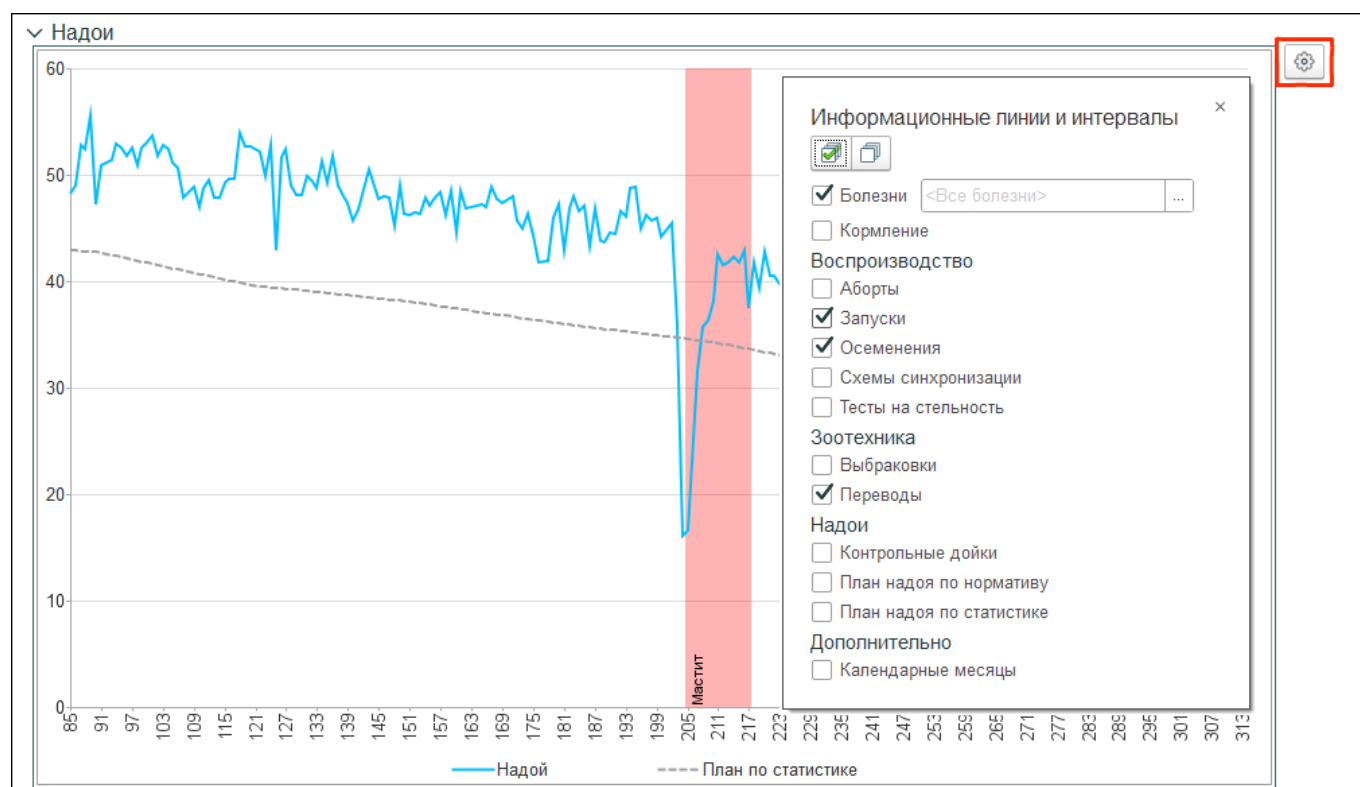
Во вкладке надоев сформирован график лактации.

1. По вертикали рассчитан литраж для коров или вес для телят, а по горизонтали дни лактации для коров или дни жизни для телят.
2. Красные вертикальные полосы отображают болезни.
3. Голубая кривая отображает фактические надоев за определённый период.
4. Серая пунктирная линия показывает план надоев по статистике.

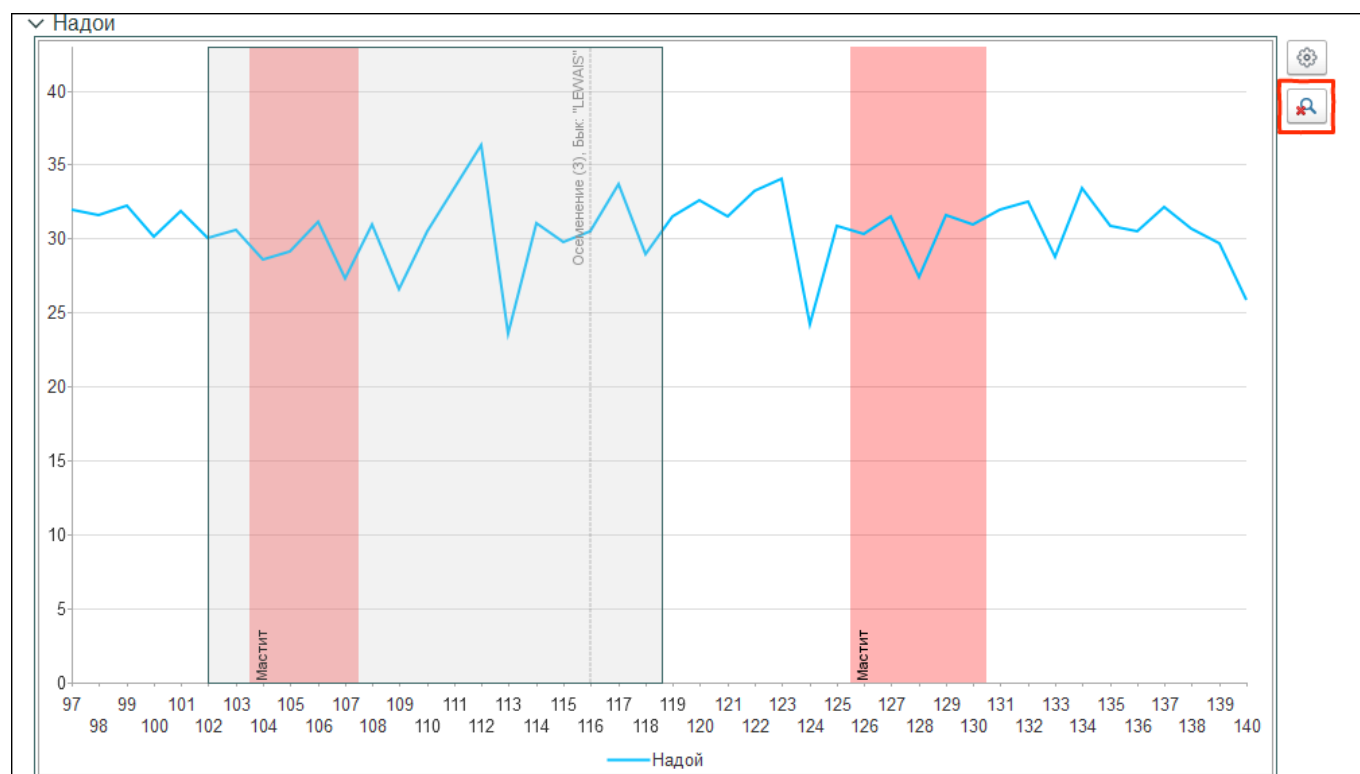


5. Справа расположена кнопка Настройки графика. Нажав на нее можно вывести события для

формирования контрольных точек.



6. График лактации можно детализировать выделив мышкой нужную часть. Вернуть график в изначальный вид можно с помощью кнопки Сбросить ограничения.



С помощью комбинации клавиш Ctrl + 1 вызовите окно с поисковой строкой. Введите номер животного и перейдите в его карточку.

000204939	07.07.2021 13:04:02	2804	Взвешивание	Выполнено
000207363	19.07.20			Выполнено
000207364	19.07.20			Выполнено
000207476	20.07.20			Выполнено
000212052	01.08.2021			Выполнено
000212053	01.08.2021			Выполнено
000212054	01.08.2021			Выполнено
000212055	01.08.2021			Выполнено
000212056	01.08.2021			Выполнено

1. Введите

50

5059

5061

50303

50478

50532

50854