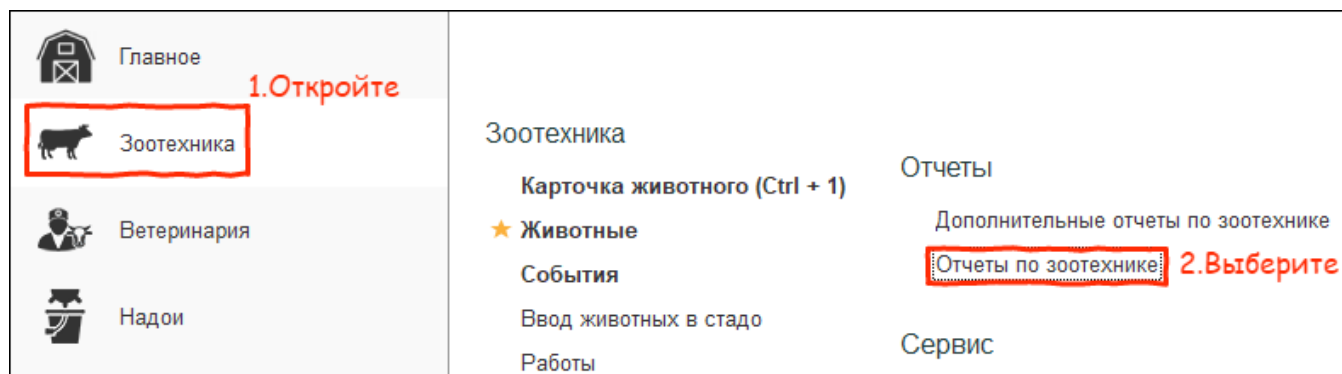
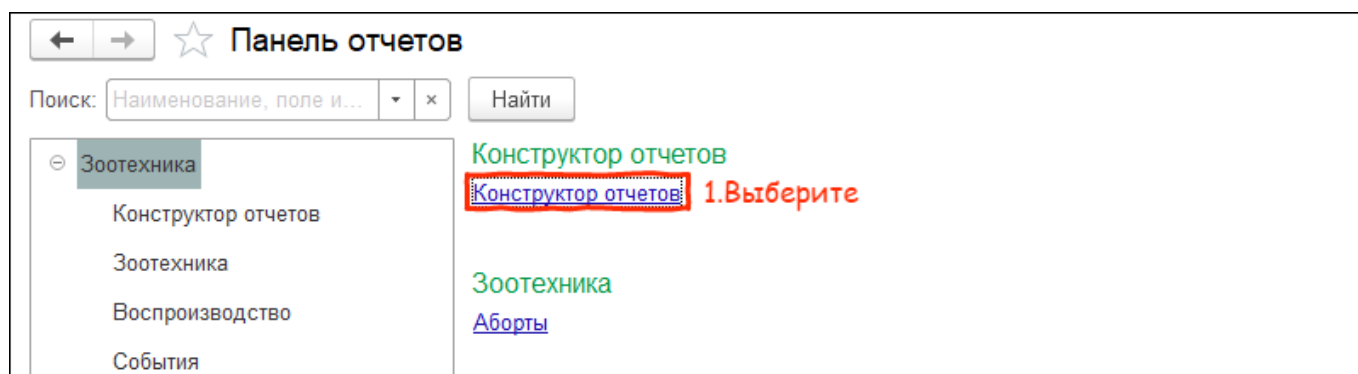


Обзор конструктора отчетов

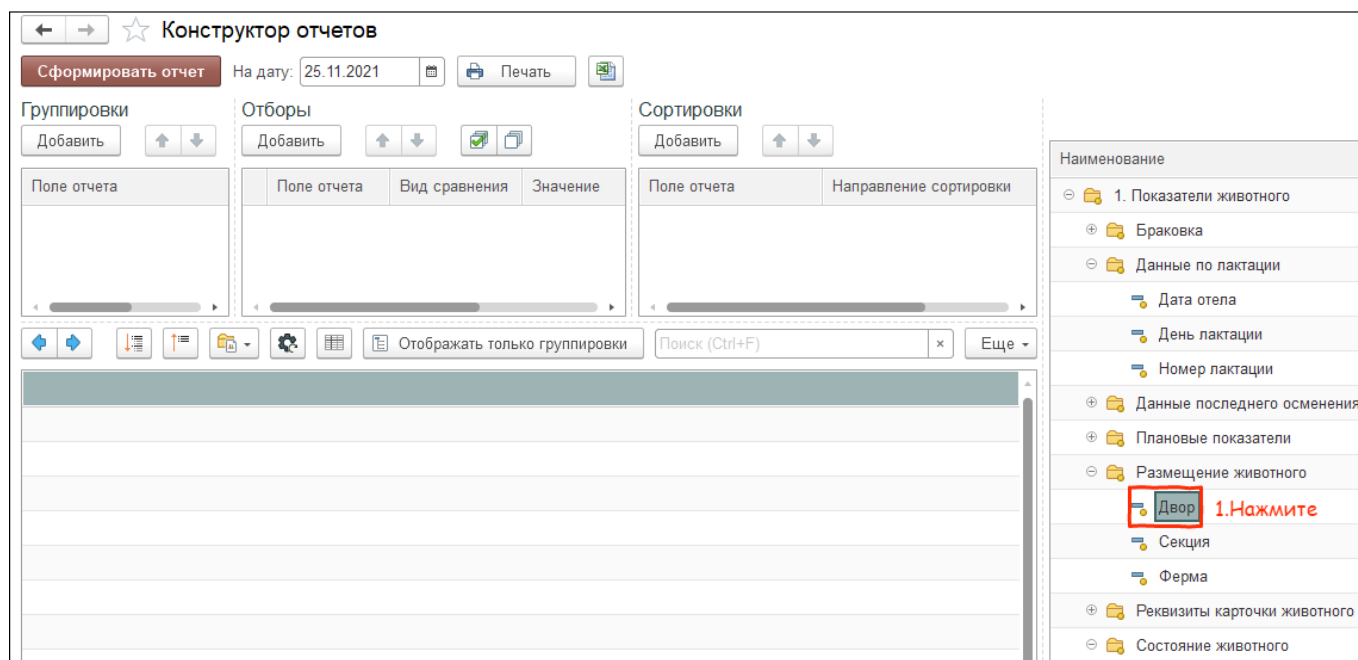
1. Откройте раздел Зоотехника и выберите Отчеты по зоотехнике.



2. В панели отчетов выберите Конструктор отчетов.



3. В правой части конструктора находятся поля для формирования отчета. Для добавления поля нажмите на него Двойным кликом.



4. Выбранные поля добавлены в табличную часть. Изменить порядок полей можно с помощью стрелок. Для изменения итоговой строки правой кнопкой мыши нажмите на колонку и выберите Настройки поля. Здесь можно указать способ расчета итогов, например среднее.

5. Использовать группировки, отборы и сортировки можно только по полям из табличной части.

- В форме Группировки нажмите кнопку Добавить и выберите поле, чтобы сгруппировать по нему отчет.
- В форме Отборы нажмите кнопку Добавить и выберите поле, чтобы отобрать нужные сведения. Для отбора по нескольким значениям выберите вид сравнения - В списке.
- В форме Сортировки нажмите кнопку Добавить и выберите поле, чтобы отсортировать данные по нему. Укажите направление сортировки: по возрастанию или по убыванию.

6. После добавление полей и настроек табличной части нажмите Сформировать отчет. Для формирования отчета "с чистого листа" нажмите кнопку Сбросить все настройки.

1.Нажмите Конструктор отчетов

Сформировать отчет На дату: 25.11.2021 Печать

Группировки Добавить ↑ ↓

Поле отчета: Двор

Отборы Добавить ↑ ↓

Поле отчета: Двор Вид сравне... Значение: Двор 1 ; Двор

Сортировки Добавить ↑ ↓

Поле отчета: День лактации Направление сортировки: Возр

2. Нажмите

Отображать только группировки Поиск (Ctrl+F) Еще

Двор, Состояние	Животное	День лактации	Литраж за сутки
Двор 1		615	135 39,67
Двор 3		582	145 33,68
Двор 2		514	164 36,93

Наименование

- Размещение животного
- Двор
- Секция
- Ферма
- Реквизиты карточки животного
- Состояние животного
- Дата смены состояния
- Дней в текущем состоянии
- Состояние
- Возраст в днях
- Возраст в месяцах
- Дата рождения
- Животное
- 2. События
- Дата последнего события

7. Для формирования отчета, как на картинке ниже, необходимо:

- добавить поля: животные, двор, состояние, день лактации, литраж за сутки
- сделать группировку по полю двор
- установить отбор по полю двор и выбрать вид сравнения в списке
- указать сортировку по дню лактации и задать направление по возрастанию

← → ☆ Конструктор отчетов

Сформировать отчет На дату: 24.11.2021 Печать

Группировки Добавить ↑ ↓

Поле отчета: Двор

Отборы Добавить ↑ ↓

Поле отчета: Двор Вид сравнения: В списке Значение: Двор 1 ; Двор 2 ;

Сортировки Добавить ↑ ↓

Поле отчета: День лактации Направление сортировки: Возр

Отображать только группировки Поиск (Ctrl+F) Еще

Двор, Состояние	Животное	День лактации	Литраж за сутки
Двор 1		615	134 39,39
Новотельная	81029	17	37,94
Новотельная	81228	17	37,31
Новотельная	81036	18	41,65
Новотельная	81035	18	0
Новотельная	70854	19	47,71
Двор 3		582	144 33,42
Двор 2		514	163 36,09

Наименование

- 1. Показатели животного
- Браковка
- Данные по лактации
- Дата отела
- День лактации
- Номер лактации
- Данные последнего осмена
- Плановые показатели
- Размещение животного
- Двор
- Секция
- Ферма
- Реквизиты карточки животного
- Состояние животного