







Создать карточку осеменителя

1. Откройте раздел Зоотехника и выберите Справочник Осеменители (быки).

 Зоотехника 1. Откройте	Зоотехника	Справочники
 Ветеринария	Карточка животного (Ctrl + 1)	Дворы
 Надой	Животные	Контрагенты
 Кормление	События	Легкости отела
	Ввод животных в стадо	Осеменаторы
	Работы	Осеменители (быки) 2. Выберите
		Породы

2. В списке осеменителей (быков) нажмите кнопку Создать.

  ☆ **Осеменители (быки)**

Создать 1. Нажмите

☐ Показывать помеченные на удаление ☐ Показывать архивные

Ведется списание семени: ☐ Нет

Кличка ↓	ID Быка
14H7805	
151HO1328	
509H12690	

3. Введите Кличку животного. Остальные поля заполните по желанию.

Осеменитель (животное) (создание) *

Основное [История изменений](#)

Записать и закрыть **Записать 1. Введите** **Еще ▾**

Кличка: **AMADEUS** Код:

ID Быка: ☐ Ведется списание семени

Порода: ☐ Сексированный

Номенклатура семени: ☐ Мясной

☐ Архивный

4. В карточке осеменителя укажите признаки: Сексированный или Мясной, если такие есть у быка. Нажмите Записать и закрыть.

Осеменитель (животное) (создание) *

2. Нажмите

Записать и закрыть

Записать

Еще ▾

Кличка: AMADEUS

Код:

ID Быка: 1H11909

☐ Ведется списание семени

Порода:

☐ Сексированный

Номенклатура семени:

☐ Мясной

☐ Архивный

1. Укажите

Итог:

- создана карточка осеменителя
- быка можно закреплять за коровами
- ведется учет семени