




Заполнить таблицу весов

1. Откройте раздел Зоотехника и выберите Справочник Таблица весов.

 Зоотехника 1. Откройте	Зоотехника Животные События Ввод животных в стадо Работы	Справочники Дворы Контрагенты Таблица весов 2. Выберите Таблица надоев Шаблоны мероприятий
 Ветеринария		
 Надой		

2. Заполните таблицу весов. Нажмите кнопку Добавить и введите значения:


- чтобы занести информацию по телятам укажите день жизни, вес на день жизни и нажмите ОК
- чтобы занести информацию по коровам укажите номер лактации, день лактации, вес на день лактации и нажмите ОК

Таблицу весов можно заполнить как общую для всех, так и отдельно для каждой породы животных.

← →

☆ **Заполнения таблицы весов ***

Записать и закрыть



Порода:

Добавить

1. Нажмите

Введите значения

2. Укажите

Номер лакт.:
 На день:
 Вес:

3. Нажмите

ОК

Телята		Лакт. 1		Лакт. 2	
День жизни	Вес	День лактации	Вес	День лактации	Вес
	40		550		650
30	60	365	700	365	750

Итог:

- в таблицу занесена информация по весу животных на день жизни и день лактации
- доступен авторасчёт дозировки препарата на вес животного в шаблоне мероприятия
- информация из таблицы весов поступает в регламентные документы