





# Создать ингредиент

1. Откройте раздел Кормление и выберите Ингредиента.

 Ветеринария  
 Надои  
 Кормление  
 Сервисное обслуживание

2. Выберите

Ингредиенты

Рационы

Группы кормления

Кормосмесители

Склады

Создать

План кормления




Поступление ингредиентов

Отчеты

Отчеты по кормлению


1. Откройте

2. В списке ингредиентов нажмите кнопку Создать.

Ингредиенты

Создать



1. Нажмите

Показывать архивные: ☐

Наименование	Код	Тип ингредиента
Кормосмесь. Низкопродуктивные	0000000000000002	Другой
Кормосмесь. Сухостойные	0000000000000003	Другой
Кормосмесь. Молодняк	0000000000000004	Другой

3. Введите наименование ингредиента, а также укажите его тип и склад хранения. Установите процент сухого вещества и текущую цену за 1 кг. При необходимости контролирования остатков введите минимальное значение запаса ингредиента, чтобы система уведомляла вас в отчёте Запасы ингредиентов.

Ингредиенты (создание)

Основное

[История изменений](#)

Записать и закрыть

Записать

Провести инвентаризацию

Еще ▾

Наименование: Солома измельченная **1. Введите**

Ферма: Демо ▾

Склад: Площадка ▾

Тип ингредиента: Грубый корм ▾

☐ Является остатком корма ?

☐ Списывать "факт = план" ?

☐ Архивный

☐ Является заготовкой рациона ?

Сух. вещество (СВ), %: 90,00

Текущая цена, руб/кг: 8,00

**3. Установите**

Текущие запасы

Запасы ингредиента, кг: 0,000

Запасы СВ, кг: 0,000

Уведомлять при условиях дефицита

Запасы ингредиента, кг ≤ 0 ?

Дни кормления, дн ≤ 0 ?

Нажмите кнопку Записать и закрыть.

Итог:

- создан новый ингредиент
- ингредиент доступен для подбора в [рацион](#) и кормления животных