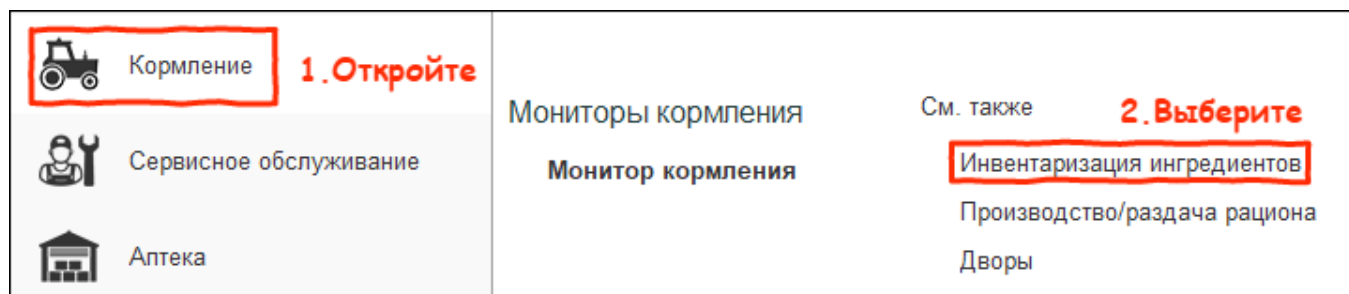


# Создать инвентаризацию ингредиентов

1. Откройте раздел Кормление и выберите Инвентаризация ингредиентов.



Кормление **1. Откройте**

Сервисное обслуживание

Аптека

Мониторы кормления

Монитор кормления

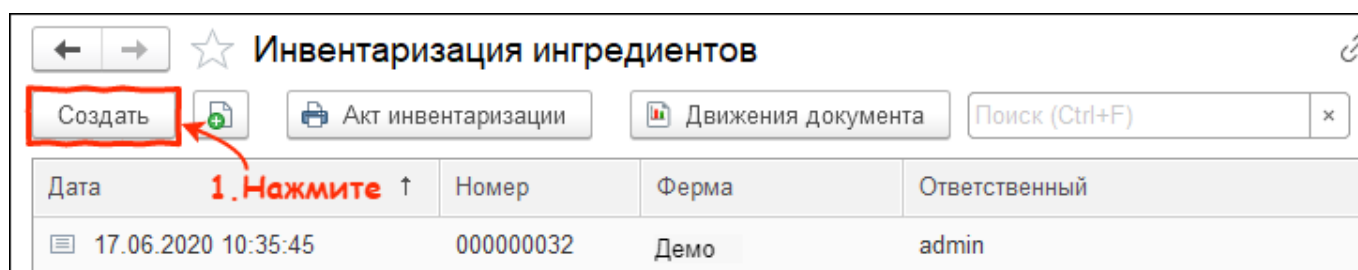
См. также **2. Выберите**

**Инвентаризация ингредиентов**


Производство/раздача рациона

Дворы

2. В списке документов нажмите кнопку Создать.



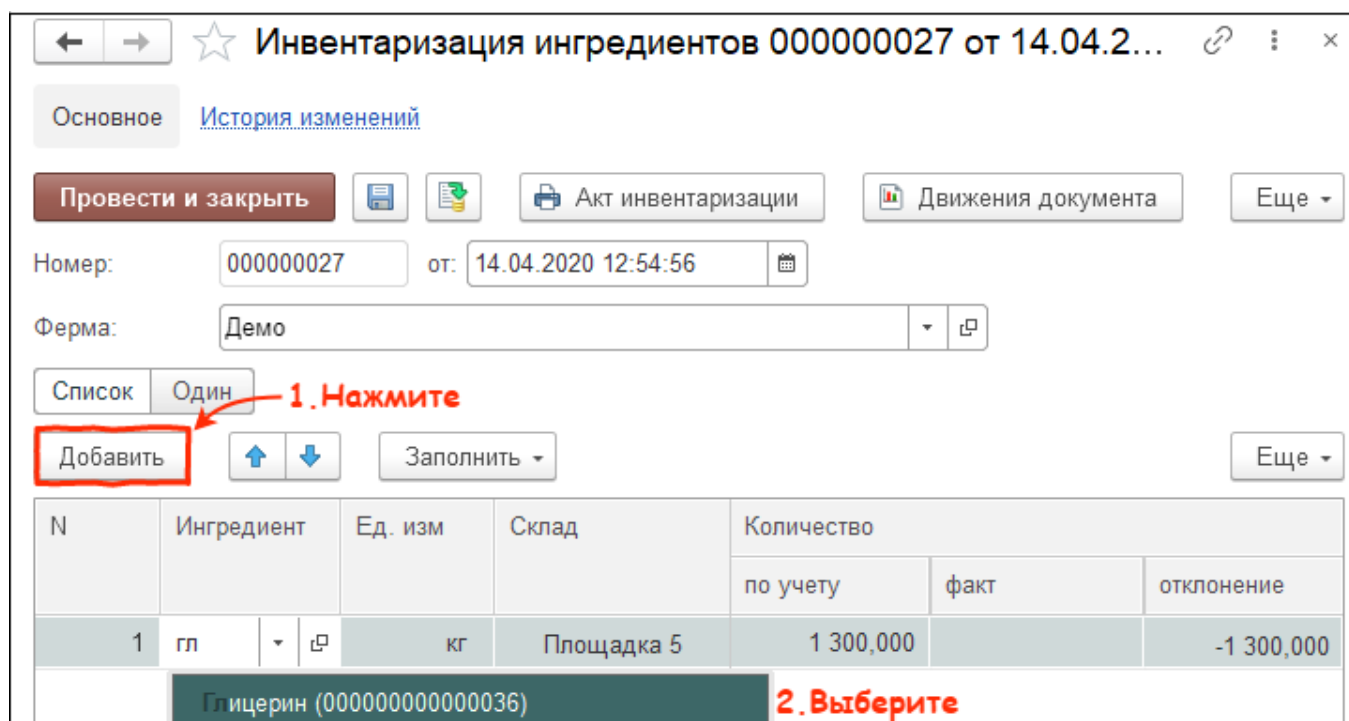
← → ☆ Инвентаризация ингредиентов



**Создать**  Акт инвентаризации Движения документа Поиск (Ctrl+F) x

Дата	Номер	Ферма	Ответственный
17.06.2020 10:35:45	000000032	Демо	admin



**1. Нажмите**


3. Нажмите кнопку Добавить и выберите [ингредиент](#) из списка. После выбора ингредиента система автоматически заполнит количество по учёту.




← → ☆ Инвентаризация ингредиентов 000000027 от 14.04.2...   x



Основное [История изменений](#)

Провести и закрыть   Акт инвентаризации Движения документа Ещё ▾

Номер: 000000027 от: 14.04.2020 12:54:56 

Ферма: Демо ▾ 

Список Один **1. Нажмите**

**Добавить**   Заполнить ▾ Ещё ▾

N	Ингредиент	Ед. изм	Склад	Количество		
				по учёту	факт	отклонение
1	гл	кг	Площадка 5	1 300,000		-1 300,000
Глицерин (000000000000036)				<b>2. Выберите</b>		

4. Заполните количество по факту. В колонке Отклонение указано количество ингредиента,

которое было использовано или поступило.

N	Ингредиент	Ед. изм	Склад	Количество <b>1. Заполните</b>		
				по учету	факт	отклонение
1	Глицерин	кг	Площадка 5	1 300,000	1 200,000	-100,000
2	Биотроник	кг	Склад молодняк	50,000	70,000	20,000

5. Нажмите кнопку Провести и закрыть.

Итог:

- инвентаризация проведена
- количество ингредиентов пересчитано