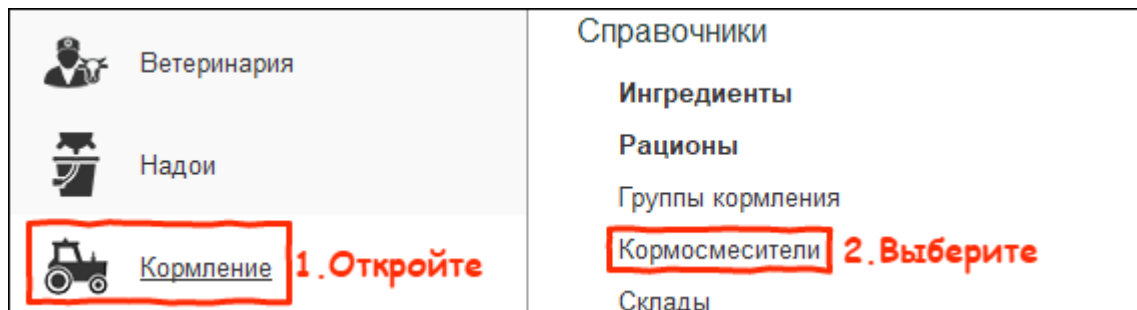


# Создать кормосмеситель

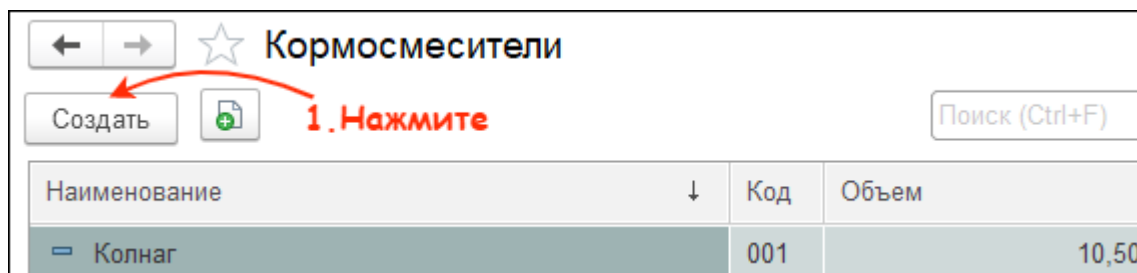
1. Откройте раздел Кормление и выберите Кормосмесители.



Справочники

- Ветеринария
- Надои
- Кормление** 1. Откройте
- Кормосмесители 2. Выберите
- Склады

2. Нажмите кнопку Создать.



← → ☆ Кормосмесители

Создать 1. Нажмите

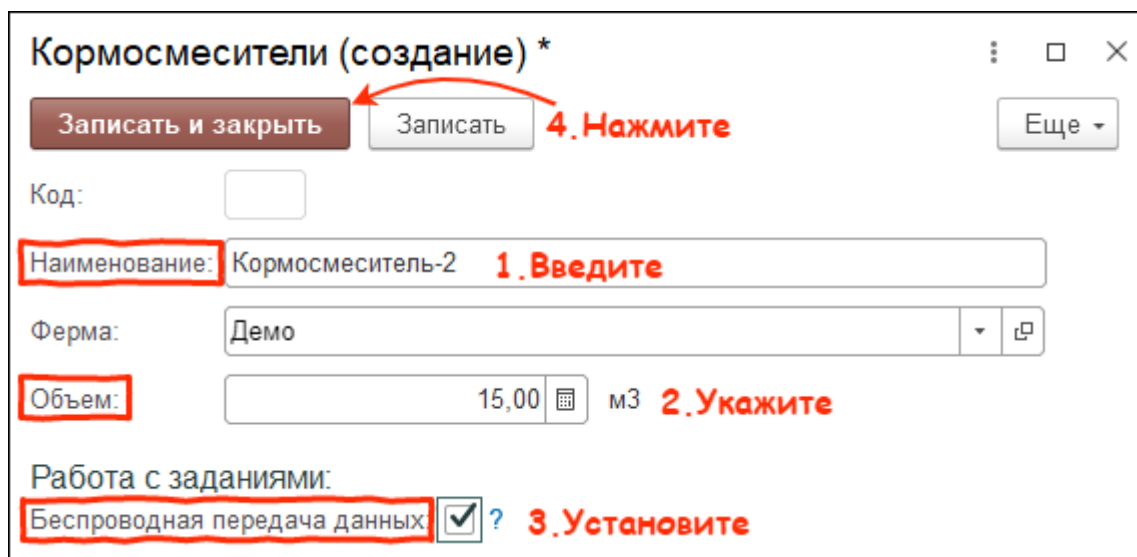
Поиск (Ctrl+F)

Наименование	Код	Объем
Колнаг	001	10,50

3. Введите наименование кормосмесителя и укажите его объём.

Установите галку Беспроводная передача данных, если передача данных на устройство осуществляется при помощи HTTP-сервиса.

Нажмите кнопку Записать и закрыть.



Кормосмесители (создание) \*

Записать и закрыть 4. Нажмите

Записать

Еще ▾

Код:

**Наименование:** Кормосмеситель-2 1. Введите

Ферма: Демо ▾

**Объем:** 15,00 м3 2. Укажите

Работа с заданиями:

**Беспроводная передача данных** ☒ 3. Установите

Итог:

- в программу занесён новый кормосмеситель
- кормосмеситель доступен для выбора при создании [группы кормления](#)