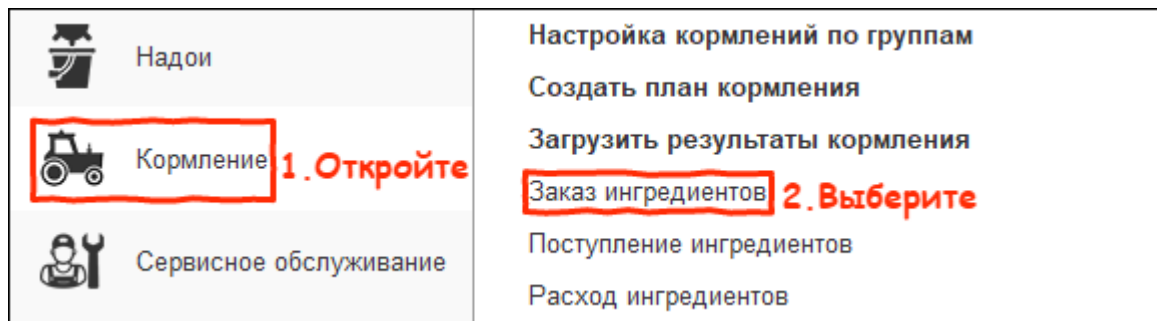


Создать заказ ингредиентов

1. Откройте раздел Кормление и выберите Заказ ингредиентов.



Надои

Кормление 1. Откройте

Сервисное обслуживание

Настройка кормлений по группам

Создать план кормления

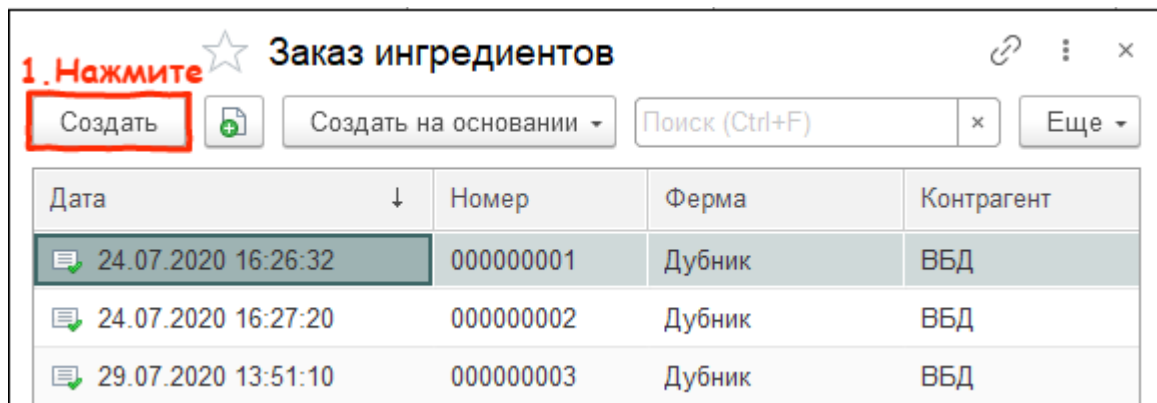
Загрузить результаты кормления

Заказ ингредиентов 2. Выберите

Поступление ингредиентов

Расход ингредиентов

2. В списке документов нажмите кнопку Создать.



1. Нажмите

☆ Заказ ингредиентов

Создать

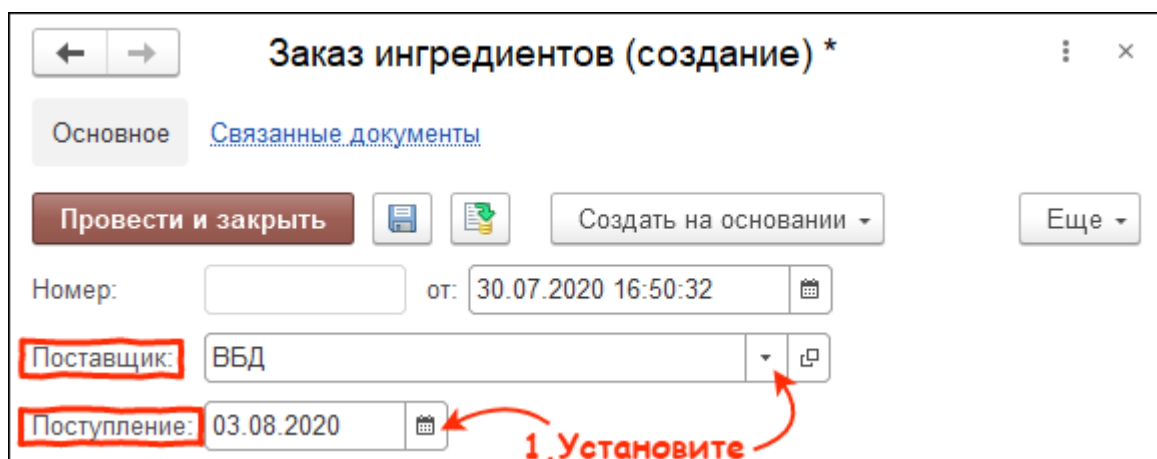
Создать на основании

Поиск (Ctrl+F)

Еще

Дата	Номер	Ферма	Контрагент
24.07.2020 16:26:32	000000001	Дубник	ВБД
24.07.2020 16:27:20	000000002	Дубник	ВБД
29.07.2020 13:51:10	000000003	Дубник	ВБД

3. Установите поставщика и плановую дату поступления.



← →

Заказ ингредиентов (создание) *

Основное [Связанные документы](#)

Провести и закрыть

Создать на основании

Еще

Номер: от: 30.07.2020 16:50:32



Поставщик: ВБД

Поступление: 03.08.2020

1. Установите

4. В табличной части нажмите кнопку Добавить. Выберите ингредиенты, укажите количество и цену.

1. Нажмите




Добавить  



2. Укажите

Еще ▾




N	Ингредиент	Склад	Остаток, кг	Количество...	Цена, руб...	Стоимость, руб
1	Глицерин	Пло...	200,000	500,00	30,00	15 000,00
2	Сено	Скл...		500,00	15,00	7 500,00

5. Нажмите кнопку Провести и закрыть. После прихода ингредиентов вы можете выбрать заказ и создать на его основании [поступление ингредиентов](#).

1. Выберите ☆ **Заказ ингредиентов**   

Создать  Создать на основании ▾ **2. Нажмите**  Еще ▾

Поступление ингредиентов

Дата			Контрагент
 30.07.2020 17:59:11	000000006	Дубник	ВБД
 29.07.2020 14:14:51	000000005	Дубник	ВБД
 29.07.2020 13:53:56	000000004	Дубник	ВБД

Итог: создан документ заказа ингредиентов.