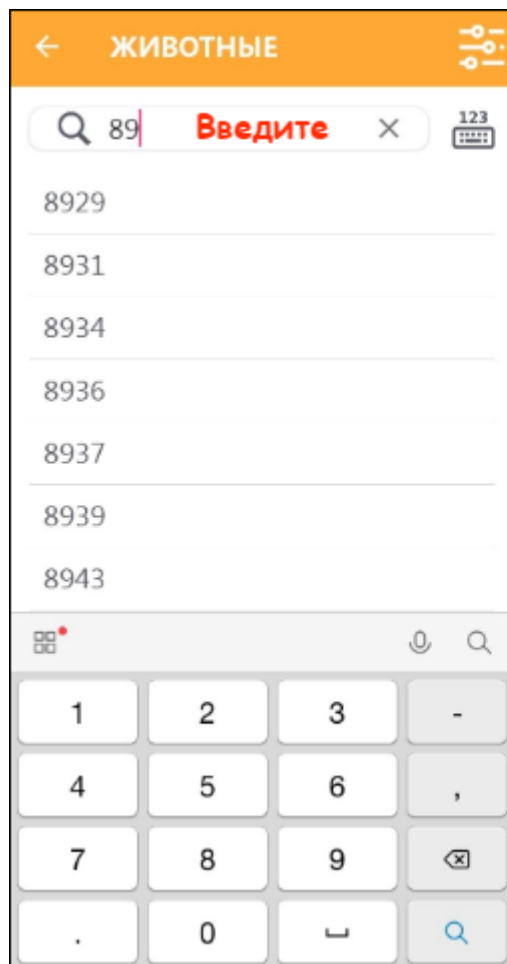


Сформировать список животных

1. В блоке Животные находится список всех коров, нетелей и молодняка на ферме.

*Для того, чтобы найти определённое животное, введите его номер в строке поиска.



← ЖИВОТНЫЕ

🔍 89 Введите ✕ 123

8929

8931

8934

8936

8937

8939

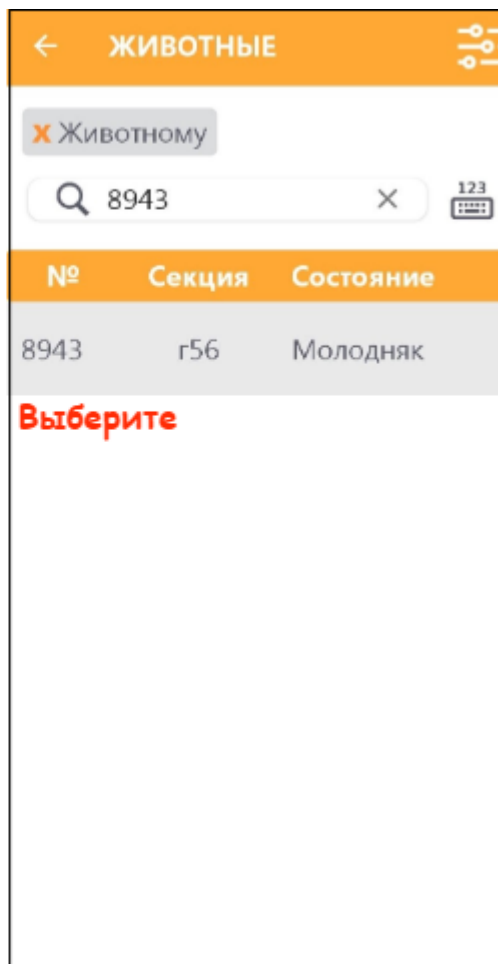
8943

1 2 3 -

4 5 6 ,

7 8 9 ✕

. 0 ↵ 🔍



← ЖИВОТНЫЕ

✕ Животному

🔍 8943 ✕ 123


№	Секция	Состояние
8943	г56	Молодняк

Выберите

Список можно отсортировать по секциям, состоянию животных, номеру или дню лактации коров. Для этого нажмите кнопку Настройки. Выберите способ и поле сортировки, например: сортировать секции по возрастаню.

←

ЖИВОТНЫЕ



🔍

Поиск

1. Нажмите

ABC

№	Секция	Состояние
8929	г56	Молодняк
8931	г56	Молодняк
8934	г56	Молодняк
8936	г56	Молодняк
8937	г56	Молодняк
10298	56	Молодняк
8939	71	Молодняк
8943	г56	Молодняк

←

ФИЛЬТР

Сортировать по:

2. Выберите

Возрастанию

Убыванию

●

Секции

○

Состоянию

○

Номеру лактации

○

Дню лактации

Фильтровать по:

Двору

Выберите двор

Секции

Выберите секцию

Состоянию

Выберите состояние

Номеру

0

×

✓

2. Также есть возможность установить фильтры, чтобы подобрать, например, только стельных животных. После установки фильтров нажмите кнопку подтверждения.

ФИЛЬТР

Состоянию

Номеру лактации

Дню лактации

Фильтровать по:

3. Установите

Двору

Выберите двор

Секции

Выберите секцию

Состоянию

Стельная

Номеру лактации

0

Дню лактации

0

×

✓

4. Нажмите

ЖИВОТНЫЕ

X Состояние

Поиск

123

№	Секция	Состояние
90130	1	Стельная
90166	1	Стельная
90180	1	Стельная
90194	1	Стельная
90197	1	Стельная
90216	1	Стельная
90223	1	Стельная

Итог: список животных сформирован по выбранной сортировке и фильтрам.