





# Акт на оприходование приплода животных СП-39

1. Откройте раздел Регламентные документы и выберите Акт на оприходование приплода животных СП-39.

 Кормление  
 Сервисное обслуживание  
 Аптека  
 Регл. документы

Зоотехника

**2. Выберите**

**Акт на оприходование приплода животных СП-39**

Акт перевода животных СП-47

Отчет о движении скота и птицы на ферме СП-51

Расчет определения прироста живой массы СП-44

См. также



Группы животных



**1. Откройте**

2. В списке актов нажмите кнопку Создать.



**1. Нажмите**

★ Акт на оприходование приплода животных СП-39



**Создать**   Акт на оприходование приплода СП-39

Дата ↓	Номер	Период		Ферма
		Начало	Окончание	
 01.04.2020 12:00:00	000000001	01.03.2020 0:00:00	31.03.2020 23:59:59	Демо
 01.05.2020 12:00:00	000000002	01.04.2020 0:00:00	30.04.2020 23:59:59	Демо

3. Установите дату созданию документа и выберите период, за которой хотите построить отчёт.

Акт на оприходование приплода животных СП-39 (создание) \*

**Записать и закрыть**   Акт на оприходование приплода СП-39

Ферма: Демо Номер: Дата: **01.06.2020 0:00:00**

Организация: Рога и Копыта ООО Период: **01.05.2020 - 31.05.2020**

Отделение:

**1. Установите**

**2. Выберите**

4. Нажмите кнопку Заполнить и выберите вариант Детально по животному.

Приплод    Дополнительно

Добавить    ↑ ↓    **1. Нажмите** Заполнить ▾ **2. Выберите**

Детально по животному  
Сводно

N	Дата приплода	Группа животного	Приплод (телки)				Родились мертвыми голов	Работник
			Количество голов	Вес,	Количество голов	Вес,		
1								

5. Во вкладке Дополнительно заполните ответственных.

Приплод    Дополнительно

Заведующий фермой: Управляющий .. ▾ □

Бригадир: Пользователь .. ▾ □

Зоотехник: Зоотехник .. ▾ □

Ответственный: Зоотехник ▾ □

**1. Заполните**

6. Для печати актов проверьте заполнение документа и нажмите кнопку Акт на оприходование приплода СП-39.

После этого нажмите кнопку Записать и закрыть.

**2. Нажмите**    **Акт на оприходование приплода животных СП-39 (создание) \***

Записать и закрыть    **1. Нажмите**    Акт на оприходование приплода СП-39

Ферма: Демо ▾ □    Номер:    Дата: 01.06.2020 0:00:00 □

Организация: Рога и Копыта ООО □    Период: 01.05.2020 - 31.05.2020 ...

Отделение: ▾ □

Итого:

- документ СП-39 заполнен
- акты готова для сдачи в бухгалтерию