








Отчёт о движении скота и птицы на ферме СП-51



1. Откройте раздел Регламентные документы и выберите Отчет о движении скота и птицы на ферме СП-51.

 Кормление  Сервисное обслуживание  Аптека  Регл. документы 1. Откройте	Зоотехника См. также Акт на оприходование приплода животных СП-39 Группы животных Акт перевода животных СП-47 Отчет о движении скота и птицы на ферме СП-51 2. Выберите Расчет определения прироста живой массы СП-44
---	--



2. В списке отчётов нажмите кнопку Создать.




1. Нажмите  **Отчет о движении скота и птицы на ферме СП-51**





 Отчет о движении скота СП-51
 Поиск (Ctrl-)



Дата	↓	Номер	Ферма	Начало периода	Окончание периода
 01.04.2020 0:00:00		000000001	Демо	01.03.2020 0:00:00	31.03.2020 23:59:59
 01.05.2020 0:00:00		000000002	Демо	01.04.2020 0:00:00	30.04.2020 23:59:59

3. Установите дату созданию документа и выберите период, за которой хотите построить отчёт.



Отчет о движении скота и птицы на ферме СП-51 (создание) *



 Отчет о движении скота СП-51

Ферма: 
 Дата:  **1. Установите**

Организация: 
 Период:  **2. Выберите**

4. Нажмите кнопку Заполнить и выберите вариант Сводно по группам.

Прирост массы **Дополнительно**

Добавить ↑ ↓ **Заполнить** **1. Нажмите**

Детально по животному
Сводно по группам

N	Группа животных	Животное	кг	ПРИХОД						Привес	
				ферм	Покупка	Всего					
				Кол	Вес	Кол	Вес	Ко	Вес	Кол	Вес

2. Выберите

5. Во вкладке дополнительно заполните ответственных.

Приплод **Дополнительно**

Заведующий фермой: Управляющий .. ▾ □

Бригадир: Пользователь .. ▾ □

Зоотехник: Зоотехник .. ▾ □


Ответственный: Зоотехник ▾ □


1. Заполните

6. Для печати актов проверьте заполнение документа и нажмите кнопку Отчёт о движении скота СП-51.

После этого нажмите кнопку Записать и закрыть.

2. Нажмите Отчет о движении скота и птицы на ферме СП-51 (создание) *

Записать и закрыть  **Отчет о движении скота СП-51** **1. Нажмите**

Ферма: Демо ▾ □ Дата: 01.06.2020 0:00:00 

Организация: Рога и Копыта ООО □ Период: 01.05.2020 - 31.05.2020 ...

Итог:

- форма СП-51 заполнена
- акты готовы к сдаче в бухгалтерию